

Kelvin

Armaturfärg

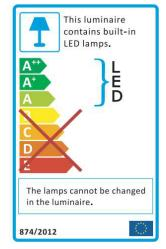
Art nr.: M2-4900 E-nr: 7764998

Material

Watt



₩¹⁶ CB C € IP66



Komi håg vid montering av LED-strålkastare

1. Installation och underhåll får endast utföras av behörig installatör.

2. Ljuskällan till denna armatur är inte utbytbar, när den förbrukats ska hela armaturen bytas ut.

Notera att förändringar i 3. kabelinstallation kan påverka IP-klassning. 4. Se till att fästskruvar fixeras med fjäderbricka och dras åt ordentligt.

5. Jordledning måste vara väl ansluten. 6. Se till att strålkastaren är ansluten till

korrekt ingångsspänning.

7. Använd inte kemikalier eller frätande rengöringsmedel för att rengöra armaturen.

8. Minsta avstånd från belysta objekt till armaturer ska vara minst 0,3 m.

9. Trasig lins måste bytas ut av certifierad tekniker.

Things to remember when installing LED Floodlights

1. Installation and maintenance must be performed by professionals only. 2. The light source of this luminaire is not replaceable: when the light source reaches its

end of life the whole luminaire shall be replaced. 3. Note that changes in cable installation may

affect IP rating. 4. Please make sure the hook was fixed with

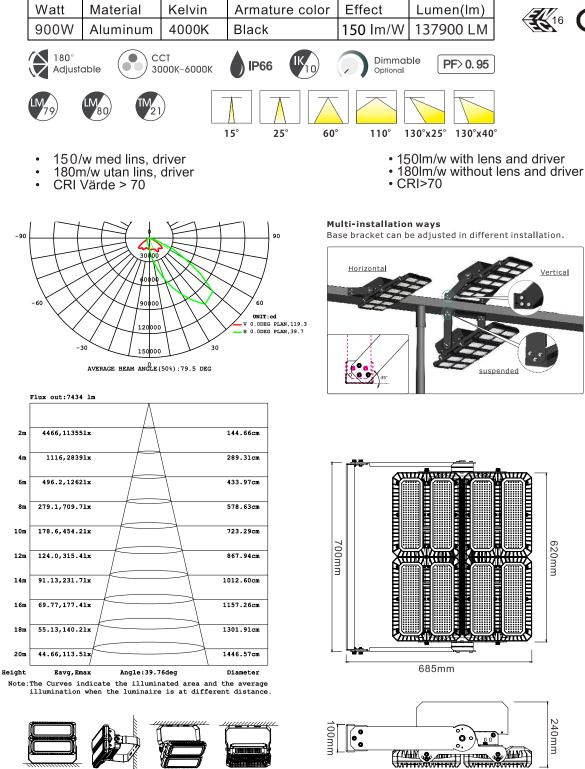
spring washer and tighten up.

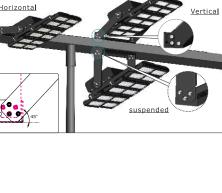
5. Ground wire must be well connected. 6. Please make sure the lamp is working with

correct input voltage. 7. Do not use chemicals or corrosive cleaner to

clean the fixture. 8. The minimum distance from lighted objects

to luminaries shall be kept at least 0.3m. 9. Broken Glass must be replaced by certified technician.





620mm

240mm

Lumen(Im)

Effekt